

Masters Profesionales

Master en BIM Instalaciones: Revit y CYPE MEP



INESEM
BUSINESS SCHOOL

INESEM BUSINESS SCHOOL

Índice

Master en BIM Instalaciones: Revit y CYPE MEP

1. Sobre Inesem

2. Master en BIM Instalaciones: Revit y CYPE MEP

[Descripción](#) / [Para que te prepara](#) / [Salidas Laborales](#) / [Resumen](#) / [A quién va dirigido](#) /

[Objetivos](#)

3. Programa académico

4. Metodología de Enseñanza

5. ¿Porqué elegir Inesem?

6. Orientacion

7. Financiación y Becas

SOBRE INESEM

BUSINESS SCHOOL




INESEM Business School como Escuela de Negocios Online tiene por objetivo desde su nacimiento trabajar para fomentar y contribuir al desarrollo profesional y personal de sus alumnos. Promovemos ***una enseñanza multidisciplinar e integrada***, mediante la aplicación de ***metodologías innovadoras de aprendizaje*** que faciliten la interiorización de conocimientos para una aplicación práctica orientada al cumplimiento de los objetivos de nuestros itinerarios formativos.

En definitiva, en INESEM queremos ser el lugar donde te gustaría desarrollar y mejorar tu carrera profesional. ***Porque sabemos que la clave del éxito en el mercado es la "Formación Práctica" que permita superar los retos que deben de afrontar los profesionales del futuro.***



Master en BIM Instalaciones: Revit y CYPE MEP



DURACIÓN	1500
PRECIO	1795 €
MODALIDAD	Online

Entidad impartidora:



INESEM
BUSINESS SCHOOL

Programa de Becas / Financiación 100% Sin Intereses

Titulación Masters Profesionales

- Titulación Expedida y Avalada por el Instituto Europeo de Estudios Empresariales. "Enseñanza No Oficial y No Conducente a la Obtención de un Título con Carácter Oficial o Certificado de Profesionalidad."

Resumen

El presente curso está dirigido a los profesionales de la construcción, la arquitectura y la ingeniería del futuro. Una formación que permite dominar las herramientas del mercado más vanguardistas con las que planificar los elementos y las instalaciones de cualquier proyecto de construcción con el que adquirir unas competencias profesionales que será esenciales en el futuro y que ya genera un perfil diferenciador hoy. En Inesem Business School, mantenemos una constante dinámica de búsqueda de la innovación y la vanguardia en el sector de la edificación, que se traduce en acciones formativas como este máster y que tratan de garantizar un futuro profesional que permita cumplir con las aspiraciones más ambiciosas de nuestros alumnos.

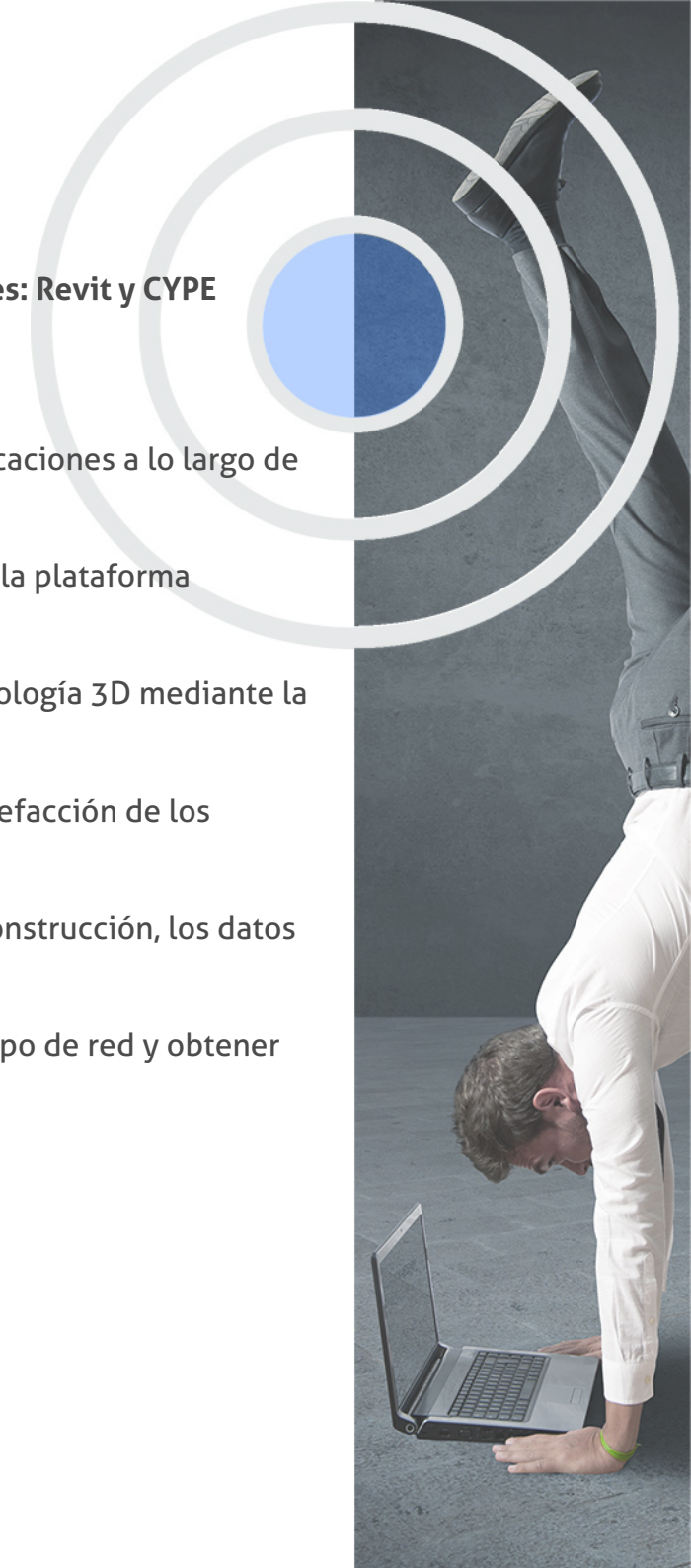
A quién va dirigido

El Master en BIM Instalaciones: Revit y Cype Mep está dirigido a los profesionales de la arquitectura, la construcción, la ingeniería y el diseño arquitectónico. Del mismo modo, será interesante para otros perfiles profesionales que intervienen a lo largo de un proyecto de construcción para mejorar sus competencias profesionales.

Objetivos

Con el Masters Profesionales **Master en BIM Instalaciones: Revit y CYPE MEP** usted alcanzará los siguientes objetivos:

- Realizar un proyecto desde cero realizando modificaciones a lo largo de sus fases mediante la simulación.
- Trabajar de forma multidisciplinar y simultánea en la plataforma conforme establece la metodología BIM.
- Dotar de realismo al proyecto a través de la metodología 3D mediante la interacción de sombras, objetos e iluminación.
- Calcular las cargas de refrigeración, de gas y de calefacción de los edificios a través de Cype Mep.
- Definir las características de los elementos de la construcción, los datos del proyecto y los recintos.
- Confeccionar planos de forma autónoma en cada tipo de red y obtener una vista 3D de todas las instalaciones del edificio.





¿Y, después?

Para qué te prepara

Desde una doble perspectiva, con el Master en BIM Instalaciones: Revit y Cype Mep estarás preparado para controlar y dominar las herramientas más rompedoras en el modelaje BIM en formato tridimensional. Una formación que te permitirá distribuir los elementos y las instalaciones implicadas un cualquier proyecto de construcción y que es esencial en la construcción de hoy y determinante en la del futuro.

Salidas Laborales

La construcción y el diseño arquitectónico actual reclama perfiles profesionales formados en Master en BIM Instalaciones: Revit y Cype Mep. Consecuentemente, adquieren un perfil vanguardista e innovador con los que abrir las puertas profesionales en el sector con una formación íntegra y que será básica en el futuro de la construcción.

¿Por qué elegir INESEM?

El alumno es el protagonista

01

Nuestro modelo de aprendizaje se adapta a las necesidades del alumno, quién decide cómo realizar el proceso de aprendizaje a través de itinerarios formativos que permiten trabajar de forma autónoma y flexible.



Innovación y Calidad

Ofrecemos un servicio de orientación profesional y programas de entrenamiento de competencias con el que ayudamos a nuestros alumnos a crear y optimizar su perfil profesional.

02

Empleabilidad y desarrollo profesional



03

Ofrecemos el contenido más actual y novedoso, respondiendo a la realidad empresarial y al entorno cambiante con una alta rigurosidad académica combinada con formación práctica.

INESEM Orienta

Ofrecemos una asistencia complementaria y personalizada que impulsa la carrera de nuestros alumnos a través de nuestro Servicio de Orientación de Carrera Profesional permitiendo la mejora de competencias profesionales mediante programas específicos.



04

Facilidades Económicas y Financieras



05

Ofrecemos a nuestros alumnos facilidades para la realización del pago de matrículas 100% sin intereses así como un sistema de Becas para facilitar el acceso a nuestra formación.



PROGRAMA ACADEMICO

Master en BIM Instalaciones: Revit y CYPE MEP

Módulo 1. **Revit mep instalaciones mecánicas, eléctricas y sanitarias**

Módulo 2. **Mep electricidad**

Módulo 3. **Mep fontanería**

Módulo 4. **Análisis edificios**

Módulo 5. **Cype mep normativa e introducción del edificio**

Módulo 6. **Cype mep instalaciones mecánicas, eléctricas y sanitarias**

Módulo 7. **Cype mep instalaciones ruido, gas, telecomunicaciones, climatización e incendios**

Módulo 8. **Proyecto fin de máster**

Módulo 1.

Revit mep instalaciones mecánicas, eléctricas y sanitarias

Unidad didáctica 1.

Introducción bim mep

- 1. Introducción
- 2. Estudio de un proyecto para MEP
- 3. Plantillas de trabajo
- 4. Símbolos y anotaciones MEP
- 5. Esquemas de color MEP
- 6. Tablas e informes
- 7. Análisis de resultados

Unidad didáctica 2.

Creación e importación

- 1. Creación de un nuevo proyecto
- 2. Importación de un proyecto
- 3. Documentación
- 4. Introducción a familias MEP
- 5. Sistemas eléctricos
- 6. Sistemas de tuberías
- 7. Sistemas mecánicos

Módulo 2.

Mep electricidad

Unidad didáctica 1.

Configuración del proyecto

- 1. Desarrollo de plantilla específica para electricidad
- 2. Importación y vinculación del proyecto
- 3. Configuración MEP
- 4. Inserción de niveles y vistas para electricidad
- 5. Cargar familia

Unidad didáctica 2.

Configuración eléctrica

- 1. Línea oculta
- 2. General
- 3. Ángulos
- 4. Cableado
- 5. Definiciones de voltaje
- 6. Sistemas de distribución
- 7. Configuración de bandeja de cables
- 8. Configuración de tubo
- 9. Cálculos de carga
- 10. Tablas de planificación de paneles

Unidad didáctica 3.

Elementos y sistemas eléctricos

- 1. Trabajo con componentes eléctricos
- 2. Creación de un sistema de interruptores
- 3. Edición de sistemas de interruptores

Unidad didáctica 4. Análisis de la energía solar

1. Aprovechamiento de la energía solar
2. Evaluación de la situación del edificio
3. Revit Insight

Unidad didáctica 5.

Trabajo con circuitos eléctricos

1. Crear circuitos de potencia e iluminación
2. Crear circuitos de datos, teléfono y alarma de incendios
3. Crear cableado permanente de un circuito
4. Añadir etiquetas al cableado y a componentes eléctricos
5. Ajustar y modificar tramos de cable
6. Uso del editor de circuitos

Unidad didáctica 6.

Tamaño y comprobación de la instalación eléctrica

1. Tamaño y longitud del cable
2. Comprobación de la instalación
3. Plantillas de tablas de planificación de paneles
4. Tablas de planificación de paneles

Unidad didáctica .
7 documentación

1. Diseño de plantilla
2. Planos de electricidad
3. Planos de detalle

Módulo 3. Mep fontanería

Unidad didáctica 1.

Configuración del proyecto

1. Desarrollo de plantilla específica para fontanería
2. Importación y configuración del proyecto
3. Análisis del edificio
4. Inserción de niveles y vistas para fontanería
5. Configuración de familias
6. Configuración de conductos
7. Configuración de tuberías

Unidad didáctica 2. Fontanería

1. Instalación de fontanería
2. Sistemas de tuberías
3. Instalación de suelo radiante
4. Instalación de sistema contra incendios
5. Energía solar térmica
6. Medición de una instalación

Unidad didáctica 3. Saneamiento

1. Aparatos sanitarios
2. Modelado de aparatos sanitarios
3. Instalación de saneamiento
4. Pendientes
5. Red separativa
6. Red colgada
7. Canalización de pluviales

Unidad didáctica 4.

Comprobación e instalación final

- 1. Inspector de sistemas
- 2. Redimensionamiento de la instalación
- 3. Análisis de pérdida de presión en tuberías
- 4. Evaluación final de las instalaciones
- 5. Evaluación final de las instalaciones

Unidad didáctica .

5 documentación

- 1. Diseño de plantilla
- 2. Planos de fontanería
- 3. Planos de detalle

Módulo 4.

Análisis edificios

Unidad didáctica 1.

Configuración del proyecto

- 1. Desarrollo de plantilla específica para mecánica
- 2. Importación y configuración del proyecto
- 3. Análisis del edificio
- 4. Inserción de niveles y vistas para mecánica
- 5. Configuración de familias
- 6. Configuración de piezas de fabricación

Unidad didáctica 2.

Climatización de espacios e instalaciones térmicas

- 1. Situación de proyecto
- 2. Climatización de espacios y zonas
- 3. Corrección del modelo
- 4. Cálculo de cargas térmicas y generación de datos
- 5. Características de la instalación

Unidad didáctica 3.

Conductos y familias

- 1. Sistemas mecánicos
- 2. Comprobación de tamaño de conductos
- 3. Componentes de las instalaciones mecánicas
- 4. Diseño de conductos
- 5. Modelado de equipos (fan-coil)
- 6. Calefacción por radiadores
- 7. Extracción de aire

Unidad didáctica 4.

Análisis energético

- 1. Masas
- 2. Análisis de masas
- 3. Configuración térmica de cerramientos
- 4. Análisis de radiación solar
- 5. Análisis de rendimiento en Revit
- 6. Modelo térmico analítico

Unidad didáctica 5.

Instalación final e informes

- 1. Comprobación de la instalación
- 2. Adecuación de los conductos
- 3. Aislamiento de la instalación
- 4. Pérdidas de presión
- 5. Informes y análisis de resultados
- 6. Interpretación de gráficas
- 7. Planos y leyendas

Módulo 5.

Cype mep normativa e introducción del edificio

Unidad didáctica 1.

Normativa

- 1. Código Técnico
- 2. Aplicación del CTE al proyecto
- 3. Planos y preparación de documentación

Unidad didáctica 2.

Introducción del edificio

- 1. Entorno de trabajo y primeros datos
- 2. Introducción de plantillas y niveles
- 3. Editar elementos constructivos
- 4. Muros de sótano y tabiquería
- 5. Puertas, ventanas y huecos
- 6. Forjados, azoteas y huecos de escalera

Unidad didáctica 3.

Recintos y unidades de uso

- 1. Concepto de recinto y su uso
- 2. Recintos por plantas
- 3. Conceptos y asignación de las unidades de uso

Módulo 6.

Cype mep instalaciones mecánicas, eléctricas y sanitarias

Unidad didáctica 1.

Salubridad

- 1. Normativa CTE DB-HS1
- 2. Normativa CTE DB-HS2
- 3. Normativa CTE DB-HS3
- 4. Datos relevantes y justificación del CTE
- 5. Resultados, listados y planos

Unidad didáctica 2.

Salubridad ii

- 1. Normativa CTE DB-HS4
- 2. Instalación de fontanería
- 3. Casos especiales de fontanería
- 4. Cálculo de la instalción de fontanería
- 5. Normativa CTE DB-HS5
- 6. Red de aguas residuales
- 7. Red de aguas pluviales
- 8. Resultados, listados y planos

Unidad didáctica 3.

Electricidad e iluminación

- 1. Datos generales para la instalación eléctrica
- 2. Normativa CTE de iluminación
- 3. Instalación en interiores
- 4. Iluminación y enchufes
- 5. Cálculo y resultados
- 6. Pararrayos

Módulo 7.

Cype mep instalaciones ruido, gas, telecomunicaciones, climatización e incendios

Unidad didáctica 1.

Ruido

- 1. Normativa CTE DB HR
- 2. Aplicación en Cype del estudio acústico
- 3. Análisis de cálculo
- 4. Estudio y soluciones de los resultados obtenidos
- 5. Tiempos de reverberación
- 6. Resultados, listados y planos

Unidad didáctica 2.

Gas

- 1. Datos de la instalación
- 2. Componentes de la instalación de gas canalizada
- 3. Resultados, listados y planos

Unidad didáctica 3.

Incendio

- 1. Normativa CTE DB SI
- 2. Propagación de incendios
- 3. Evaluación del edificio
- 4. Instalaciones para el control, extinción y detección de incendios
- 5. Resultados, listados y planos

Unidad didáctica 4.

Calificación energética y climatización

- 1. Normativa CTE DB HE O Y CTE DB HE 1
- 2. Características del edificio
- 3. Resultados, listados y planos
- 4. HULC
- 5. Recintos
- 6. Climatización por radiadores
- 7. Climatización por splits
- 8. Suelo radiante y refrescante
- 9. Climatización por conductos
- 10. Climatización por bomba de calor aire - agua
- 11. Climatización por fancoils
- 12. Climatización con recuperadores de calor
- 13. Resultados, listados y planos

Unidad didáctica 5.

Telecomunicaciones

- 1. Datos de la instalación
- 2. Trazado de la red
- 3. Canalización y redes
- 4. Instalación de telecomunicaciones
- 5. Resultados, listados y planos

Módulo 8.

Proyecto fin de máster

metodología de aprendizaje

La configuración del modelo pedagógico por el que apuesta INESEM, requiere del uso de herramientas que favorezcan la colaboración y divulgación de ideas, opiniones y la creación de redes de conocimiento más colaborativo y social donde los alumnos complementan la formación recibida a través de los canales formales establecidos.



Con nuestra metodología de aprendizaje online, el alumno comienza su andadura en INESEM Business School a través de un campus virtual diseñado exclusivamente para desarrollar el itinerario formativo con el objetivo de mejorar su perfil profesional. El alumno debe avanzar de manera autónoma a lo largo de las diferentes unidades didácticas así como realizar las actividades y autoevaluaciones correspondientes.

El equipo docente y un tutor especializado harán un *seguimiento exhaustivo*, evaluando todos los progresos del alumno así como estableciendo una línea abierta para la resolución de consultas.

Nuestro sistema de aprendizaje se fundamenta en *cinco pilares* que facilitan el estudio y el desarrollo de competencias y aptitudes de nuestros alumnos a través de los siguientes entornos:

Secretaría

Sistema que comunica al alumno directamente con nuestro asistente virtual permitiendo realizar un seguimiento personal de todos sus trámites administrativos.

Revista Digital

Espacio de actualidad donde encontrar publicaciones relacionadas con su área de formación. Un excelente grupo de colaboradores y redactores, tanto internos como externos, que aportan una dosis de su conocimiento y experiencia a esta red colaborativa de información.

Webinars

Píldoras formativas mediante el formato audiovisual para complementar los itinerarios formativos y una práctica que acerca a nuestros alumnos a la realidad empresarial.

Campus Virtual

Entorno Personal de Aprendizaje que permite gestionar al alumno su itinerario formativo, accediendo a multitud de recursos complementarios que enriquecen el proceso formativo así como la interiorización de conocimientos gracias a una formación práctica, social y colaborativa.

Comunidad


Espacio de encuentro que permite el contacto de alumnos del mismo campo para la creación de vínculos profesionales. Un punto de intercambio de información, sugerencias y experiencias de miles de usuarios.





SERVICIO DE **Orientación** de Carrera

Nuestro objetivo es el asesoramiento para el desarrollo de tu carrera profesional. Pretendemos capacitar a nuestros alumnos para su adecuada adaptación al mercado de trabajo facilitándole su integración en el mismo. Somos el aliado ideal para tu crecimiento profesional, aportando las capacidades necesarias con las que afrontar los desafíos que se presenten en tu vida laboral y alcanzar el éxito profesional. Gracias a nuestro Departamento de Orientación de Carrera se gestionan más de 500 convenios con empresas, lo que nos permite contar con una plataforma propia de empleo que avala la continuidad de la formación y donde cada día surgen nuevas oportunidades de empleo. Nuestra bolsa de empleo te abre las puertas hacia tu futuro laboral.



Financiación y becas

En INESEM

Ofrecemos a
nuestros alumnos
facilidades
económicas y
financieras para la
realización del pago
de matrículas,

todo ello
100%
sin intereses.

INESEM continúa ampliando su programa de becas para acercar y posibilitar el aprendizaje continuo al máximo número de personas. Con el fin de adaptarnos a las necesidades de todos los perfiles que componen nuestro alumnado.



20%

**Beca
desempleo**

Para los que atraviesen un periodo de inactividad laboral y decidan que es el momento idóneo para invertir en la mejora de sus posibilidades futuras.

15%

**Beca
emprende**

Nuestra apuesta por el fomento del emprendimiento y capacitación de los profesionales que se han aventurado en su propia iniciativa empresarial.

10%

**Beca
alumnos**

Como premio a la fidelidad y confianza de los alumnos en el método INESEM, ofrecemos una beca a todos aquellos que hayan cursado alguna de nuestras acciones formativas en el pasado.

Masters Profesionales

Master en BIM Instalaciones: Revit y CYPE MEP

Impulsamos tu carrera profesional



INESEM
BUSINESS SCHOOL

www.inesem.es



958 05 02 05 formacion@inesem.es

Gestionamos acuerdos con más de 2000 empresas y tramitamos más de 500 ofertas profesionales al año.

Facilitamos la incorporación y el desarrollo de los alumnos en el mercado laboral a lo largo de toda su carrera profesional.